



# 民眾 疫苗預約系統操作手冊

一、接種意願登記

二、預約接種登記

- 身分證號+健保卡號

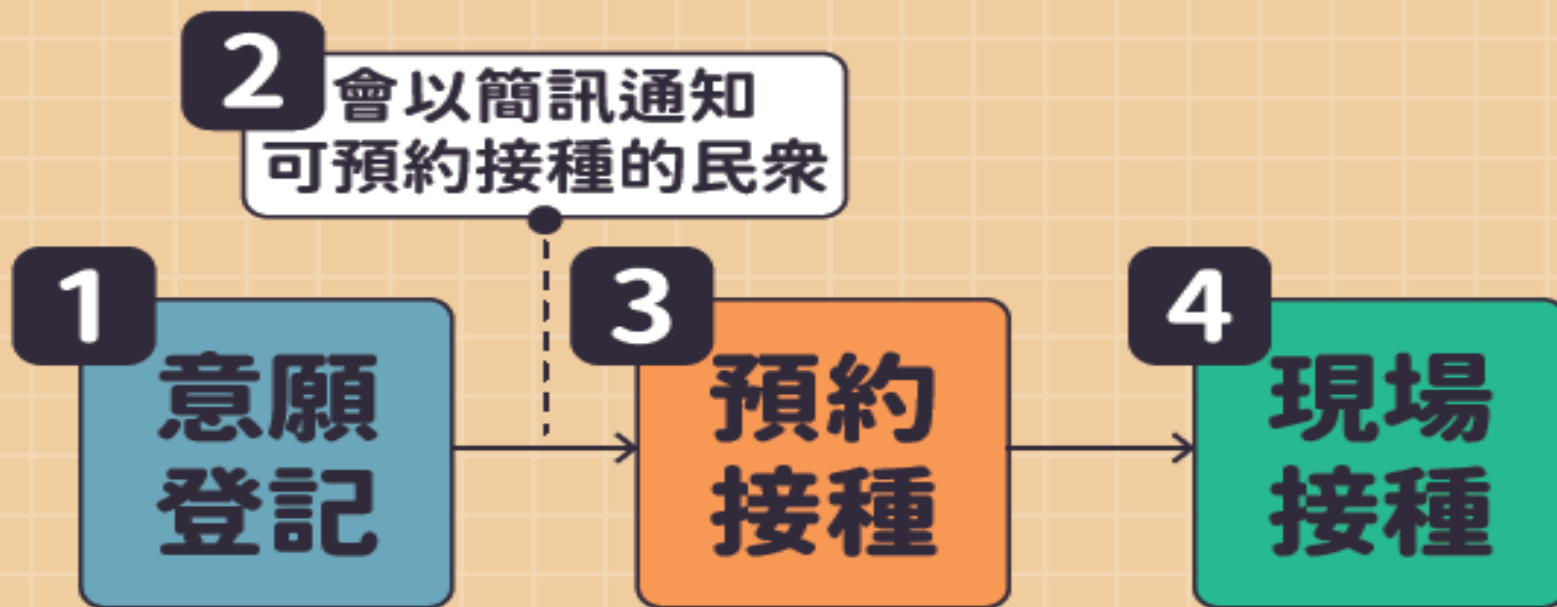
- 健保卡+註冊密碼

- 健保快易通APP+認證碼

三、取消預約

四、簡易查詢

## 疫苗施打意願登記與預約四步驟



# 一、接種意願登記

系統網址：<https://1922.gov.tw>

依據疾管署公告開放登記之類別對象，方可登記接種意願。

身分驗證方式：身分證號/居留證+健保卡號

 COVID-19 公費疫苗預約平台

回首頁

## COVID-19 公費疫苗預約登記

### 意願登記

第9類—高風險疾病者、罕見疾病及重大傷病患。  
以及民國92年(含)以前出生者。

登入方式：  
身分證號/居留證號  
+ 健保卡號

登記

### 預約接種

有開放之類別  
才可登記

7/12 17:00前完成登記願意接種AZ者。  
期間為 7/13(二) 10:00 - 7/15(四) 17:00

登入方式：  
健保卡+註冊密碼  
健保APP+OTP認證碼

預約

4



# 一、接種意願登記

輸入身分證號/居留證+健保卡卡號並輸入圖形驗證碼，點選「執行身分認證」



COVID-19 公費疫苗預約平台

回首頁

## 身分驗證

身分證號+健保卡號

\*身分證號

請輸入身分證號/居留證號最長10位

\*健保卡卡號 ?

卡號1~4

卡號5~8

卡號9~12

\*圖形驗證碼

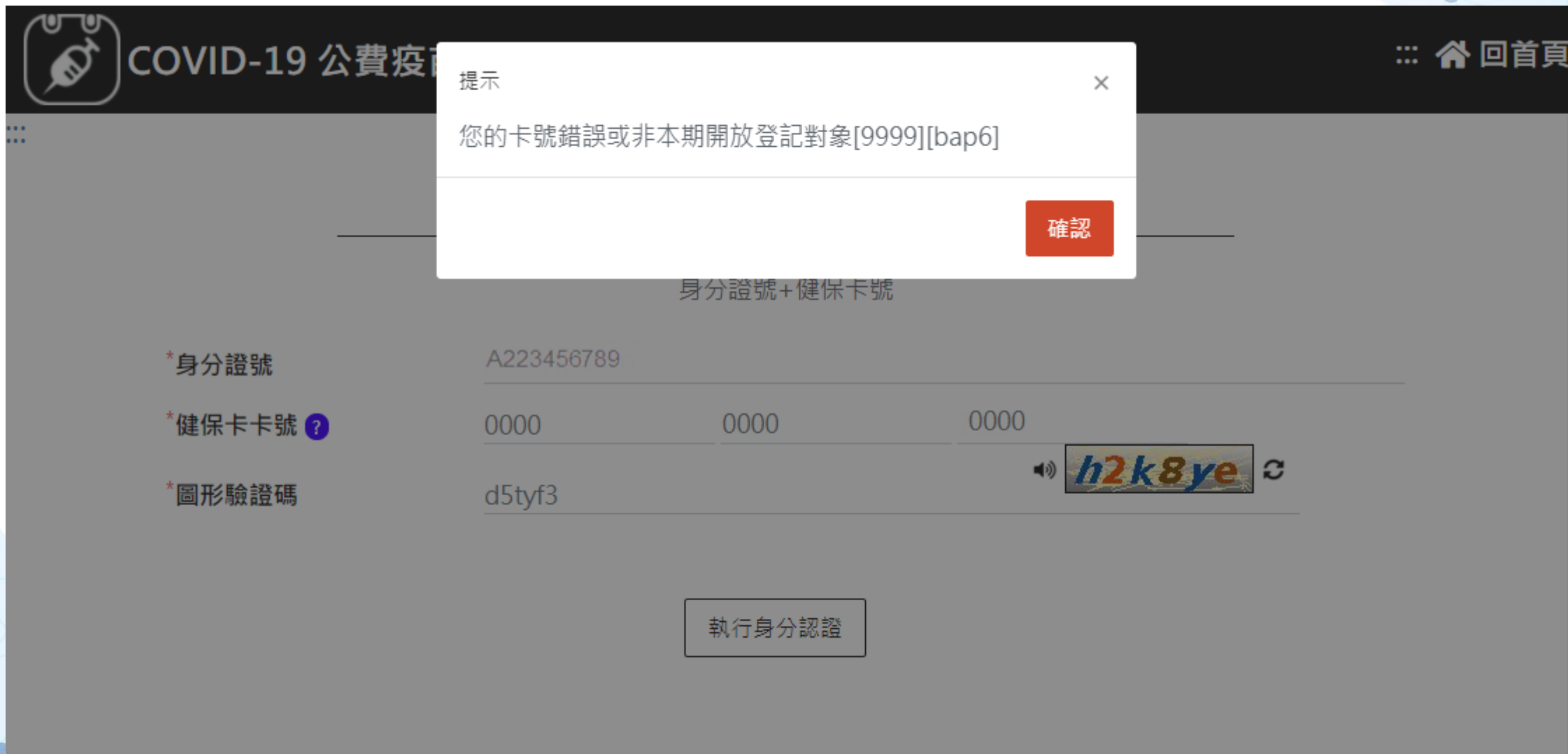
請輸入圖形驗證碼



執行身分認證

# 一、接種意願登記

若不屬於本次可登記之類別對象或相關證號、卡號輸入錯誤，則會出現錯誤訊息。



The screenshot displays the 'COVID-19 公費疫苗' (COVID-19 Publicly Funded Vaccine) registration interface. A modal dialog box is open, displaying an error message. The background form is partially visible, showing fields for ID number, health insurance card number, and a graphical verification code. The error message states: '您的卡號錯誤或非本期開放登記對象[9999][bap6]' (Your card number is incorrect or you are not eligible for registration this period [9999][bap6]). A red '確認' (Confirm) button is present in the dialog. The background form includes a header with a vaccine icon and the text 'COVID-19 公費疫苗', a home button labeled '回首頁', and a title '身分證號+健保卡號'. The form fields are: '\* 身分證號' (ID Number) with value 'A223456789', '\* 健保卡卡號' (Health Insurance Card Number) with three segments of '0000', and '\* 圖形驗證碼' (Graphical Verification Code) with value 'd5tyf3'. A '執行身分認證' (Execute Identity Authentication) button is at the bottom.

COVID-19 公費疫苗

回首頁

提示

您的卡號錯誤或非本期開放登記對象[9999][bap6]

確認

身分證號+健保卡號

\* 身分證號 A223456789

\* 健保卡卡號 0000 0000 0000

\* 圖形驗證碼 d5tyf3

h2k8ye

執行身分認證

# 一、接種意願登記

通過身分認證後，需輸入相關資訊，點選確認送出，完成意願登記。

請注意：系統預設兩種疫苗皆有意願施打，若要取消請將該疫苗打勾處之勾勾點掉即可。

COVID-19 公費疫苗預約平台

連線剩餘時間 09:52

[回首頁](#) [登出](#)

## 接種意願登記

\*皆為必填欄位，請確實填寫欄位，以免影響自己的權益。

*身分證號	A223456789	(第09類)
*手機號碼	0900123456	
*選擇接種區域	請選擇 縣/市	請選擇 鄉/鎮/市/區
*選擇疫苗種類	<input checked="" type="checkbox"/> AZ      系統預設兩種疫苗皆有意願施打，若要取消， <input checked="" type="checkbox"/> 莫德納      請將打勾處之勾勾點掉即可。	

確認送出

# 一、接種意願登記

資料正確填寫送出後即完成意願登記，後續疫苗預約接種時間，需待疾管署另行公告。  
提醒您！登記序號”並非後續疫苗 “預約接種”之順序。



## 接種意願結果

登記完成時間：2021/07/13 09:08:45

提醒您!此處僅完成施打意願及疫苗種類登記，後續疫苗"預約接種"登記時間，待由指揮中心另行公布。

登記序號

0200000000:

("登記序號"並非後續疫苗"預約接種"之順序。)

身分證號

A223456789

姓名

甄健康

手機號碼

0912345678

接種區域

臺北市 大安區

疫苗種類

AZ,莫德納

修改登記

取消登記



# 一、接種意願登記

登記完成後，可修改登記或取消登記。



## 接種意願結果

登記完成時間：2021/07/13 09:08:45

提醒您!此處僅完成施打意願及疫苗種類登記，後續疫苗"預約接種"登記時間，待由指揮中心另行公布。

登記序號

0200000000:

("登記序號"並非後續疫苗"預約接種"之順序。)

身分證號

A223456789

姓名

甄健康

手機號碼

0912345678

接種區域

臺北市 大安區

疫苗種類


AZ,莫德納

修改登記

取消登記

# 一、接種意願登記

修改登記可修改手機號碼、接種區域或是疫苗種類等相關資料。



提示

是否修改疫苗接種意願登記?

✕ 否

✓ 是

登記完成時間：2021/07/13 09:08:45

提醒您!此處僅完成施打意願及疫苗種類登記，後續疫苗"預約接種"登記時間，待由指揮中心另行公布。

登記序號	000000000
("登記序號"並非後續疫苗"預約接種"之順序。)	
身分證號	A223456789
姓名	甄健康
手機號碼	0912345678
接種區域	臺北市 大安區
疫苗種類	AZ,莫德納

修改登記

取消登記

# 疫苗預約管道

## 網站預約



## 健保快易通 APP



## 全國四大超商



## 各縣市衛生所 全國藥局



## 二、預約接種登記

有進行意願登記者且符合年齡資格條件，於接收到簡訊通知時於疫苗預約平台預約接種登記

**COVID-19 公費疫苗預約平台**回首頁

### COVID-19 公費疫苗預約登記

#### 意願登記

第9類—高風險疾病者、罕見疾病及重大傷病患。  
以及民國92年(含)以前出生者。

登入方式：  
身分證號/居留證號  
+健保卡號

登記

#### 預約接種

第02期：7/12 17:00前完成登記願意接種AZ者。  
開放預約期間為 7/13(二) 10:00 - 7/15(四) 17:00

登入方式：  
健保卡+註冊密碼  
健保APP+OTP認證碼

預約

## 二、預約接種登記

預約平台有三種方式點選預約：

- 1、身分證號+健保卡號
- 2、健保卡、註冊密碼登入預約（請先備妥健保卡、讀卡機）
- 3、健保APP+OTP驗證碼

**COVID-19 公費疫苗預約平台**回首頁

### COVID-19 公費疫苗預約接種及查詢

請備妥健保卡、讀卡機，進行線上預約。您也可以運用「健保快易通」APP，或是持健保卡，在超商事務機、各地區衛生所、以及參加本服務之健保特約藥局，進行預約登記。

**身分證號  
+ 健保卡號**

登入方式：  
使用健保卡上之  
身分證號/居留證號  
+ 健保卡號

用此方式  
預約

**健保卡  
+ 註冊密碼**

登入方式：  
健保卡、讀卡機

用此方式預  
約

**健保APP  
+ OTP認證碼**

登入方式：  
健保快易通APP

用此方式  
預約

**簡易查詢**  
僅提供查詢最近一筆預約記錄

登入方式：  
身分證號+手機後三碼

查詢





# 疫苗預約

以身分證號+健保卡號方式登入預約  
提醒您！先備妥健保卡

## 二、預約接種操作說明 \_ 身分證號+健保卡號

使用身分證號+健保卡號

身分證號  
+ 健保卡號

登入方式：  
使用健保卡上之  
身分證號/居留證號  
+ 健保卡號

用此方式  
預約

健保卡  
+ 註冊密碼

登入方式：  
健保卡、讀卡機

用此方式預  
約

如何取得註冊密碼？  
忘記註冊密碼？

健保APP  
+ OTP認證碼

登入方式：  
健保快易通APP

用此方式  
預約

使用健保快易通APP認證碼  
如何綁定健保快易通APP？  
忘記註冊密碼？

簡易查詢

僅提供查詢最近一筆預約記錄

登入方式：  
身分證號+手機後三碼

查詢

## 二、預約接種操作說明 \_ 身分證號+健保卡號

輸入身分證號/居留證+健保卡卡號並輸入圖形驗證碼，點選「執行身分認證」



COVID-19 公費疫苗預約平台

回首頁

### 身分驗證

身分證號+健保卡號

\*身分證號

請輸入身分證號/居留證號最長10位

\*健保卡卡號 ?

卡號1~4

卡號5~8

卡號9~12

\*圖形驗證碼

請輸入圖形驗證碼



執行身分認證

## 二、預約接種操作說明 \_ 身分證號+健保卡號

1、**所有欄位皆為必填欄位**，請確實填寫



COVID-19 公費疫苗預約平台

連線剩餘時間 09:23

回首頁 登出



### 登錄預約

\*皆為必填欄位，請確實填寫欄位，以免影響自己的權益。

\*身分證號

A223456789

\*姓名

請輸入姓名

\*手機號碼

請輸入09開頭號碼，共10碼

\*選擇接種區域

臺中市

東區

\*選擇施打地點

請選擇施打地點

施打地點地址

請選擇

\*選擇日期/時段

請選擇日期

時段

請選擇

☐ 我已閱讀並同意 **隱私權公告**

確認送出

## 二、預約接種操作說明

身分證號+健保卡號



- 2、請選擇接種區域縣市、鄉鎮市區
- 3、點選選擇施打地點後方「請選擇」



### 登錄預約

\*皆為必填欄位，請確實填寫欄位，以免影響自己的權益。

\*身分證號

A223456789

\*姓名

甄健康

\*手機號碼

0912345678

\*選擇接種區域

臺北市

大安區

\*選擇施打地點

請選擇施打地點

施打地點地址

請選擇

\*選擇日期/時段

請選擇日期

時段

請選擇


☐ 我已閱讀並同意 隱私權公告

確認送出



## 二、預約接種操作說明 \_ 身分證號+健保卡號

4、系統帶出施打地點及疫苗種類，確認後按「選擇」，若出現「額滿」則不提供點選



登入

#	地點	疫苗種類	操作
1	花蓮縣新城鄉衛生所	AZ	額滿
2	花蓮縣衛生局-國軍花蓮總醫院	AZ	<button>選擇</button>

\*選擇接種區域

花蓮縣

新城鄉

\*選擇施打地點

請選擇施打地點

施打地點地址

請選擇

\*選擇日期/時段

請選擇日期

時段

請選擇

☐ 我已閱讀並同意 隱私權公告

確認送出

## 二、預約接種操作說明 \_ 身分證號+健保卡號

5、點選施打日期/時段後方「**請選擇**」

6、系統帶出可選擇日期/時段，確認後按「選擇」；若出現「額滿」表示該日期/時段已額滿不提供點選



操作	日期/時段
選擇	2021/07/19 15:00~16:00
選擇	2021/07/19 16:00~17:00
選擇	2021/07/20 09:00~10:00
選擇	2021/07/20 10:00~11:00
選擇	2021/07/20 11:00~12:00
選擇	2021/07/20 14:00~15:00
選擇	2021/07/20 15:00~16:00
選擇	2021/07/20 16:00~17:00
選擇	2021/07/21 09:00~10:00
選擇	2021/07/21 10:00~11:00
額滿	2021/07/21 11:00~12:00

COVID-19 公費疫苗

回首頁 登出

\*身分證號

\*姓名

\*手機號碼

\*選擇接種區域

\*選擇施打地點

\*選擇日期/時段

☐ 我已閱讀並同意 隱私權

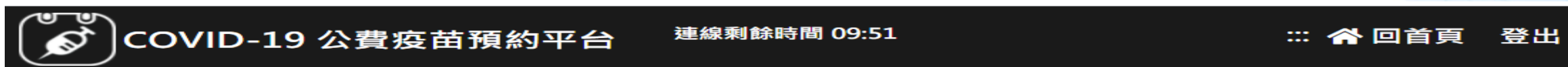
請選擇

請選擇

## 二、預約接種操作說明 \_ 身分證號+健保卡號

7、預約完成顯示預約完成時間及預約資訊

8、提醒您!可將預約記錄列印妥善保管，或使用手機拍照功能紀錄預約日期/時段



### 預約接種結果

預約完成時間：2021/07/13 13:40:51

預約序號	0200000000	
身分證號	A223456789	
姓名	甄健康	
手機號碼	0912345678	
日期/時段	2021/07/16	08:00~09:00
施打地點	社區接種站-I(AZ)-AZ	
	大竹路國中巷35號	
施打站叮嚀		

取消預約

列印



# 疫苗預約

**以健保卡、註冊密碼方式登入預約**

請先備妥讀卡機、健保卡及健保卡註冊密碼

## 二、預約接種操作說明 \_ 健保卡+註冊密碼

使用健保卡+註冊密碼登入





## 二、預約接種操作說明 \_ 健保卡+註冊密碼

系統環境檢查，三項皆需檢查通過，通過即可點選「系統檢查完畢，前往身分驗證頁面」

### 系統環境檢查

登入方式：健保卡+註冊密碼

檢查項目	檢查狀態	是否通過
作業系統	Windows	通過
瀏覽器	Chrome	通過
健保卡+註冊密碼元件	元件版本:0002 <button>重新檢測</button>	通過

系統檢查完畢，前往身分驗證頁面

## 二、預約接種操作說明 \_ 健保卡+註冊密碼

讀卡機狀態：讀卡成功，輸入身分證號及健保卡註冊密碼  
點選「執行身分認證」



COVID-19 公費疫苗預約平台

[回首頁](#)

### 身分驗證

健保卡、註冊密碼

讀卡機狀態

讀卡成功

\*身分證號

請輸入身分證號/居留證號最長10位

\*註冊密碼

請輸入密碼最長12位

[如何取得註冊密碼？](#)  
[忘記註冊密碼怎麼辦？](#)

重新檢測

執行身分認證

## 二、預約接種操作說明

健保卡+註冊密碼



1、**所有欄位皆為必填欄位**，請確實填寫



COVID-19 公費疫苗預約平台

連線剩餘時間 09:23

回首頁 登出



### 登錄預約

\*皆為必填欄位，請確實填寫欄位，以免影響自己的權益。

\*身分證號

A223456789

\*姓名

請輸入姓名

\*手機號碼

請輸入09開頭號碼，共10碼

\*選擇接種區域

臺中市

東區

\*選擇施打地點

請選擇施打地點

施打地點地址

請選擇

\*選擇日期/時段

請選擇日期

時段

請選擇

☐ 我已閱讀並同意 隱私權公告

確認送出

## 二、預約接種操作說明

健保卡+註冊密碼



- 2、請選擇接種區域縣市、鄉鎮市區
- 3、點選選擇施打地點後方「請選擇」



### 登錄預約

\*皆為必填欄位，請確實填寫欄位，以免影響自己的權益。

\*身分證號

A223456789

\*姓名

甄健康

\*手機號碼

0912345678

\*選擇接種區域

臺北市

大安區

\*選擇施打地點

請選擇施打地點

施打地點地址

請選擇

\*選擇日期/時段

請選擇日期

時段


請選擇

☐ 我已閱讀並同意 隱私權公告

確認送出

## 二、預約接種操作說明 \_ 健保卡+註冊密碼

4、系統帶出施打地點及疫苗種類，確認後按「選擇」，若出現「額滿」則不提供點選



...

#	地點	疫苗種類	操作
1	花蓮縣新城鄉衛生所	AZ	額滿
2	花蓮縣衛生局-國軍花蓮總醫院	AZ	<button>選擇</button>

登出

\*選擇接種區域

花蓮縣

新城鄉

\*選擇施打地點

請選擇施打地點

施打地點地址

請選擇

\*選擇日期/時段

請選擇日期

時段

請選擇

☐ 我已閱讀並同意 隱私權公告

確認送出



## 二、預約接種操作說明 \_ 健保卡+註冊密碼

5、點選施打日期/時段後方「**請選擇**」

6、系統帶出可選擇日期/時段，確認後按「選擇」；若出現「額滿」表示該日期/時段已額滿不提供點選



操作	日期/時段
選擇	2021/07/19 15:00~16:00
選擇	2021/07/19 16:00~17:00
選擇	2021/07/20 09:00~10:00
選擇	2021/07/20 10:00~11:00
選擇	2021/07/20 11:00~12:00
選擇	2021/07/20 14:00~15:00
選擇	2021/07/20 15:00~16:00
選擇	2021/07/20 16:00~17:00
選擇	2021/07/21 09:00~10:00
選擇	2021/07/21 10:00~11:00
額滿	2021/07/21 11:00~12:00

COVID-19 公費疫苗

回首頁 登出

\*身分證號

\*姓名

\*手機號碼

\*選擇接種區域

\*選擇施打地點

\*選擇日期/時段

☐ 我已閱讀並同意 隱私權

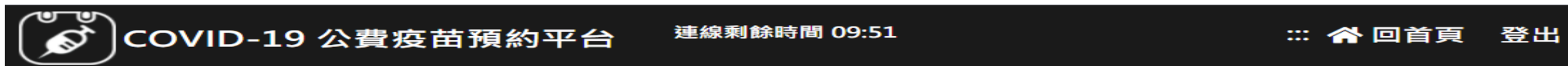
請選擇

請選擇

## 二、預約接種操作說明 \_ 健保卡+註冊密碼

7、預約完成顯示預約完成時間及預約資訊

8、提醒您!可將預約記錄列印妥善保管，或使用手機拍照功能紀錄預約日期/時段



### 預約接種結果

預約完成時間：2021/07/13 13:40:51

預約序號	0200000000	
身分證號	A223456789	
姓名	甄健康	
手機號碼	0912345678	
日期/時段	2021/07/16	08:00~09:00
施打地點	社區接種站-I(AZ)-AZ	
	大竹路國中巷35號	
施打站叮嚀		

取消預約

列印



# 疫苗預約

以**健保快易通APP+OTP**認證碼方式登入預約

提醒您！需先完成**健保快易通APP**下載及**APP**裝置認證作業

## 二、預約接種操作說明 \_ 健保APP+OTP認證碼

請先開啟手機上「健保快易通APP」

### 一、點健保卡OTP認證



### 二、登入帳號+註冊密碼



### 三、產製健保卡OTP認證碼



### 四、取得六碼認證碼



健保常用服務



## 二、預約接種操作說明 \_ 健保APP+OTP認證碼

使用健保APP+認證碼





## 二、預約接種操作說明 — 健保APP+OTP認證碼

輸入身分證號、健保APP認證碼及圖形驗證碼，點選「執行身分認證」

**COVID-19 公費疫苗預約平台**

回首頁

身分驗證

健保APP+OTP認證碼

\*身分證號

請輸入身分證號/居留證號最長10位

\*健保APP認證碼

\*\*\*\*\*

\*圖形驗證碼

請輸入圖形驗證碼



使用健保快易通APP認證碼  
如何綁定健保快易通APP？  
忘記註冊密碼？

執行身分認證



## 二、預約接種操作說明 \_ 健保APP+OTP認證碼

1、**所有欄位皆為必填欄位**，請確實填寫



COVID-19 公費疫苗預約平台

連線剩餘時間 09:23

回首頁 登出



### 登錄預約

\*皆為必填欄位，請確實填寫欄位，以免影響自己的權益。

\*身分證號

A223456789

\*姓名

請輸入姓名

\*手機號碼

請輸入09開頭號碼，共10碼

\*選擇接種區域

臺中市

東區

\*選擇施打地點

請選擇施打地點

施打地點地址

請選擇

\*選擇日期/時段

請選擇日期

時段

請選擇

☐ 我已閱讀並同意 隱私權公告

確認送出

## 二、預約接種操作說明

健保APP+OTP認證碼



- 2、請選擇接種區域縣市、鄉鎮市區
- 3、點選選擇施打地點後方「請選擇」



### 登錄預約

\*皆為必填欄位，請確實填寫欄位，以免影響自己的權益。

\*身分證號

A223456789

\*姓名

甄健康

\*手機號碼

0912345678

\*選擇接種區域

臺北市

大安區

\*選擇施打地點

請選擇施打地點

施打地點地址

請選擇

\*選擇日期/時段

請選擇日期

時段


請選擇

☐ 我已閱讀並同意 隱私權公告

確認送出

## 二、預約接種操作說明 \_ 健保APP+OTP認證碼

4、系統帶出施打地點及疫苗種類，確認後按「選擇」，若出現「額滿」則不提供點選



登入

#	地點	疫苗種類	操作
1	花蓮縣新城鄉衛生所	AZ	額滿
2	花蓮縣衛生局-國軍花蓮總醫院	AZ	<button>選擇</button>

\*選擇接種區域

花蓮縣

新城鄉

\*選擇施打地點

請選擇施打地點

施打地點地址

請選擇

\*選擇日期/時段

請選擇日期

時段

請選擇

☐ 我已閱讀並同意 隱私權公告

確認送出

## 二、預約接種操作說明 \_ 健保APP+OTP認證碼

5、點選施打日期/時段後方「**請選擇**」

6、系統帶出可選擇日期/時段，確認後按「選擇」；若出現「額滿」表示該日期/時段已額滿不提供點選

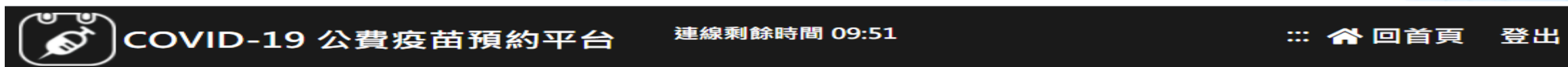


操作	日期/時段
選擇	2021/07/19 15:00~16:00
選擇	2021/07/19 16:00~17:00
選擇	2021/07/20 09:00~10:00
選擇	2021/07/20 10:00~11:00
選擇	2021/07/20 11:00~12:00
選擇	2021/07/20 14:00~15:00
選擇	2021/07/20 15:00~16:00
選擇	2021/07/20 16:00~17:00
選擇	2021/07/21 09:00~10:00
選擇	2021/07/21 10:00~11:00
額滿	2021/07/21 11:00~12:00

## 二、預約接種操作說明 \_ 健保APP+OTP認證碼

7、預約完成顯示預約完成時間及預約資訊

8、提醒您!可將預約記錄列印妥善保管，或使用手機拍照功能紀錄預約日期/時段



### 預約接種結果

預約完成時間：2021/07/13 13:40:51

預約序號	0200000000	
身分證號	A223456789	
姓名	甄健康	
手機號碼	0912345678	
日期/時段	2021/07/16	08:00~09:00
施打地點	社區接種站-I(AZ)-AZ	
	大竹路國中巷35號	
施打站叮嚀		

取消預約

列印



## 取消預約

- 1.當預約成功因故無法前往施打疫苗，請於當期開放預約期間，於網站、健保快易通**APP**或透衛生所/藥局使用取消預約功能，取消疫苗預約。
- 2.若是透過超商預約方式，僅能透過網站、健保快易通**APP**或透衛生所/藥局取消預約。



# 三、取消預約

請選擇任一身分驗證方式登入

**COVID-19 公費疫苗預約平台**

  回首頁

## COVID-19 公費疫苗預約接種及查詢

請備妥健保卡、讀卡機，進行線上預約。您也可以運用「健保快易通」APP，或是持健保卡，在超商事務機、各地區衛生所、以及參加本服務之健保特約藥局，進行預約登記。

身分證號  
+ 健保卡號

登入方式：  
使用健保卡上之  
身分證號/居留證號  
+ 健保卡號

用此方式  
預約

健保卡  
+ 註冊密碼

登入方式：  
健保卡、讀卡機

用此方式預  
約

健保APP  
+ OTP認證碼

登入方式：  
健保快易通APP

用此方式  
預約

簡易查詢

僅提供查詢最近一筆預約記錄

登入方式：  
身分證號+手機後三碼

查詢

# 三、取消預約

身分驗證成功，若已有預約登錄結果，經確認要取消，請點選「取消預約」



COVID-19 公費疫苗預約平台

連線剩餘時間 09:51

⋮ [回首頁](#) [登出](#)



## 預約接種結果

預約完成時間：2021/07/13 13:40:51


預約序號	0200000036	
身分證號	A223456789	
姓名	甄健康	
手機號碼	0912345678	
日期/時段	2021/07/16	08:00~09:00
施打地點	社區接種站-I(AZ)-AZ	
	大竹路國中巷35號	
施打站叮嚀		

取消預約

列印

# 三、取消預約

詢問是否取消預約疫苗注射? 確認要取消, 請點選「是」, 即完成取消預約



提示

是否取消預約疫苗注射?

✕ 否

✓ 是

身分證號

A223456789

姓名

甄健康

手機號碼

0900123456

日期/時段

2021/07/05

09:00~10:00

施打地點

健康施打站AZ-AZ

臺北市大安區安和路二段8號

取消預約

列印



## 簡易查詢

可利用簡易查詢功能，查看預約日期 / 時段及施打站地址等資訊

# 四、簡易查詢

查詢預約記錄

 COVID-19 公費疫苗預約平台

回首頁

## COVID-19 公費疫苗預約接種及查詢

請備妥健保卡、讀卡機，進行線上預約。您也可以運用「健保快易通」APP，或是持健保卡，在超商事務機、各地區衛生所、以及參加本服務之健保特約藥局，進行預約登記。

身分證號  
+ 健保卡號

登入方式：  
使用健保卡上之  
身分證號/居留證號  
+ 健保卡號

用此方式  
預約

健保卡  
+ 註冊密碼

登入方式：  
健保卡、讀卡機

用此方式預  
約

健保APP  
+ OTP認證碼

登入方式：  
健保快易通APP

用此方式  
預約


簡易查詢  
僅提供查詢最近一筆預約記錄

登入方式：  
身分證號+手機後三碼

查詢

## 四、簡易查詢

輸入預約成功者身分證號、手機號碼後三碼及圖形驗證碼，點選「執行身分認證」



COVID-19 公費疫苗預約平台

回首頁

### 身分驗證

身分證號+健保卡號

\*身分證號

請輸入身分證號/居留證號最長10位

\*健保卡卡號 ?

卡號1~4

卡號5~8

卡號9~12

\*圖形驗證碼

請輸入圖形驗證碼



執行身分認證



# 四、簡易查詢

預約完成顯示預約完成時間及預約資訊



## 預約接種結果

預約完成時間：2021/07/13 16:13:16

預約序號：0200

身分證號：Q\*\*\*\*2

姓名：甄○康

手機號碼：0912345678

日期/時段：2021/07/20 10001100

施打地點：社區接種站-(AZ)-AZ

施打地址：文中路122號

施打站叮嚀：

