



民眾 疫苗預約系統操作手冊

一、資格查詢

二、預約接種

-身分證號+健保卡號

-健保卡+註冊密碼

-健保快易通APP+認證碼

三、取消預約

四、簡易查詢

一、資格查詢

系統網址：<https://1922.gov.tw>

依據疾管署公告預約接種資格條件，可於此功能查詢當期是否符合預約接種資格。



COVID-19 公費疫苗預約平台

COVID-19 公費疫苗預約登記

COVID-19 Vaccination Reservation

本平台僅限預約疫苗追加劑（第3劑），如欲預約接種第1、2劑請至各縣市衛生局網站查詢或洽詢所在地衛生局 / 所

This platform is available for booster(3rd) dose of vaccination only.

Person who wants to make an appointment for 1st / 2nd dose of vaccination should check the website of local Department of Health or contact local Department of Health and District Public Health Center.

本次採【分流預約】Reservation Timetable

- 1957/12/31（含）以前出生者：1/15 上午10時至1/16 中午12時。
- 1958/1/1-1972/12/31（含）之間出生者：1/15 中午12時至1/16 中午12時。
- 1973/1/1-2004/01/23（含）之間出生者：1/15 下午02時至1/16 中午12時。

資格查詢 Qualification Inquiry

第19期

服務時間 01/14 14:00 ~ 01/16 12:00

【有資格，再預約】

Please check if you are qualified for 19th round of vaccination before making reservation.

進入中文版

Start(EN)

預約接種 Book Vaccination

符合預約資格者，可選擇疫苗施打地點及時段

If you are qualified for the appointment, you can choose the location and time of the vaccination.

未滿18歲及滿18歲至20歲民眾
接種注意事項

進入中文版

Start(EN)

一、資格查詢

有健保卡之國人請輸入身分證字號及健保卡號登入
非國人或無健保身分者，請選擇「無健保身分者」並輸入相關證件號碼登入



COVID-19 公費疫苗預約平台

[回首頁](#) [繁體中文](#) ▾

本期資格查詢-身分認證

身分證號+健保卡號

*身分證號	C111111111		
*健保卡卡號	<input checked="" type="radio"/> 有健保身分者		
	0000	0000	0000
	<input type="radio"/> 無健保身分者		

依公告之預約接種資格進行「資格查詢」及「預約接種」

執行身分認證

一、資格查詢

登入成功即可確認當期是否符合預約接種資格



COVID-19 公費疫苗預約平台

連線剩餘時間 02:37

 回首頁

符合預約資格



資格查詢結果

您符合預約資格

身分證號

*****2

姓名

[REDACTED]

您本期可預約，開放預約時間：2022/01/11 10:00:00

備註

追加劑（第3劑）可開始施打日期為 2022/01/17

登出

一、資格查詢

登入成功即可確認當期是否符合預約接種資格



COVID-19 公費疫苗預約平台

連線剩餘時間 01:55

 回首頁

不符合預約資格



資格查詢結果

您不符合預約資格

身分證號

*****1

姓名

[REDACTED]


中央流行疫情指揮中心公告預約接種資格，請詳公告(請點連結)

1. 本期僅提供預約接種疫苗追加劑（第3劑）。
2. 若您有第1,2劑疫苗接種需求，或未能預約成功，請持接種紀錄(小黃卡)逕至各縣市指定/安排合約醫療院所、衛生所或所設置之隨到隨打接種站接種。
3. 若您有接種紀錄相關問題，請洽詢所在地衛生局/所。

登出

二、預約接種

符合疫苗追加劑(第3劑)預約資格者，可透過此功能進行預約接種登記。

**COVID-19 公費疫苗預約平台**

COVID-19 公費疫苗預約登記

COVID-19 Vaccination Reservation

本平台僅限預約疫苗追加劑（第3劑），如欲預約接種第1、2劑請至各縣市衛生局網站查詢或洽詢所在地衛生局 / 所
This platform is available for booster(3rd) dose of vaccination only.
Person who wants to make an appointment for 1st / 2nd dose of vaccination should check the website of local Department of Health or contact local Department of Health and District Public Health Center.

本次採【分流預約】Reservation Timetable

- 1957/12/31（含）以前出生者：1/15 上午10時至1/16 中午12時。
- 1958/1/1-1972/12/31（含）之間出生者：1/15 中午12時至1/16 中午12時。
- 1973/1/1-2004/01/23（含）之間出生者：1/15 下午02時至1/16 中午12時。

資格查詢 Qualification Inquiry

第19期
服務時間 01/14 14:00 ~ 01/16 12:00
【有資格，再預約】
Please check if you are qualified for 19th round of vaccination before making reservation.

[進入中文版](#)[Start\(EN\)](#)

預約接種 Book Vaccination

符合預約資格者，可選擇疫苗施打地點及時段
If you are qualified for the appointment, you can choose the location and time of the vaccination.

未滿18歲及滿18歲至20歲民眾
接種注意事項

[進入中文版](#)[Start\(EN\)](#)

二、預約接種

預約平台有三種方式點選預約：

- 1、身分證號+健保卡號（無健保卡者可輸入其他證件號碼）
- 2、健保卡、註冊密碼登入預約（請先備妥健保卡、讀卡機）
- 3、健保APP+OTP認證碼

 COVID-19 公費疫苗預約平台 若閒置未操作，04:18 後將導回首頁 首頁 繁體中文 ▾

COVID-19 公費疫苗預約接種及查詢

【資格說明 - 第19期】

1. 預約接種資格及疫苗追加劑（第3劑）建議：[詳中央流行疫情指揮中心公告\(請點連結\)](#)
2. 預約及取消時間：1/15 上午10時 至 1/16 中午12時止
3. 預約接種分流：
 - 1957/12/31（含）以前出生者：1/15 上午10時 至 1/16 中午12時
 - 1958/1/1-1972/12/31（含）之間出生者：1/15 中午12時 至 1/16 中午12時
 - 1973/1/1-2004/01/23（含）之間出生者：1/15 下午02時 至 1/16 中午12時

※本預約平台為多元預約管道之一，部分縣市係藉由其他管道提供預約接種，可至各地方政府衛生局安排或指定合約醫療院所接種

【注意事項】

1. 符合資格者即可預約疫苗追加劑（第3劑），如欲預約接種第1,2劑請至各縣市衛生局網站查詢或洽詢所在地衛生局/所。
2. 請備妥健保卡、讀卡機，進行線上預約。或使用「健保快易通」APP進行預約登記。
3. 請攜帶健保卡、身分證明文件、疫苗接種紀錄卡(小黃卡) 前往接種。

身分證號 + 健保卡號	健保卡 + 註冊密碼	健保APP+OTP認 證碼	簡易查詢 <small>僅提供查詢1/15起最近一筆預約記錄</small>
登入方式： 使用健保卡上之 身分證號/統一證號 + 健保卡號	登入方式： 健保卡、讀卡機	登入方式： 健保快易通APP	登入方式： 身分證號/統一證號 + 手機後三碼 或民國出生年
用此方式預約	用此方式預約	用此方式預約	查詢



疫苗預約

以身分證號+健保卡號方式登入預約
提醒您！先備妥健保卡

二、預約接種操作說明 _ 身分證號+健保卡號

使用身分證號/統一證號+健保卡號/其他證件號碼

身分證號
+ 健保卡號

登入方式：
使用健保卡上之
身分證號/統一證號
+ 健保卡號

用此方式預約

健保卡 + 註冊密碼

登入方式：
健保卡、讀卡機

用此方式預約

健保APP+OTP認
證碼

登入方式：
健保快易通APP

用此方式預約

簡易查詢

僅提供查詢1/15起最近一筆預約記錄

登入方式：
身分證號/統一證號
+ 手機後三碼
或民國出生年

查詢

二、預約接種操作說明 _ 身分證號+健保卡號

輸入身分證號/統一證號+健保卡卡號/其他證件號碼，點選「執行身分認證」
無健保卡者，請點選無健保身分，再填入相應之證件號碼。



COVID-19 公費疫苗預約平台 若閒置未操作，03:25 後將導回首頁

首頁 繁體中文 ▾

身分驗證

身分證號+健保卡號

*身分證號

請輸入身分證號/統一證號最長10位

*健保卡卡號

☒ 有健保身分者

1~4

5~8

9~12


☐ 無健保身分者

- 無統一證號者，陸港澳人士/無戶籍國民可線上申請;其他外來人口可至移民署各地服務站申請
- 本期僅供追加劑(第3劑)預約，若您不符合本期可施打資格且有接種紀錄相關問題，請洽詢所在地衛生局/所。
- 若您有第1,2劑疫苗接種需求，或未能預約成功，請持接種紀錄(小黃卡)逕至各縣市指定/安排合約醫療院所、衛生所或所設置之隨到隨打接種站接種。

執行身分認證

二、預約接種操作說明 _ 身分證號+健保卡號

1、所有欄位皆為必填欄位，請確實填寫

 COVID-19 公費疫苗預約平台

若閒置未操作， 03:46 後將導回首頁

首頁 登出



 登錄預約

重要提醒：請確實填寫每個欄位，填寫完畢後請務必點選下方「確認送出」後，才算完成預約作業。

*身分證號

*姓名

*手機號碼

0912345678

此手機號碼務必輸入正確，以利後續施打站聯繫及簡易查詢預約接種結果之用。

*選擇疫苗種類

☐ AZ ☐ BNT ☐ 高端 ☐ 莫德納

最快可施打日

2022/01/17

☐ 我已閱讀並同意 [隱私權公告](#)

確認送出

依據您的意願
選擇疫苗種類

二、預約接種操作說明 _ 身分證號+健保卡號

- 2、請選擇接種區域縣市、鄉鎮市區
- 3、點選施打地點後方「請選擇」挑選您欲施打的地點
- 4、點選日期後方「請選擇」挑選您欲施打的時段
- 5、勾選已閱讀並同意，點選確認送出

*選擇疫苗種類 ☐ AZ ☐ BNT ☐ 高端 ☒ 莫德納

*選擇接種區域

*請選擇施打地點 夏幸賢診所-莫德納
臺中市中國民權路154號

*請選擇日期

最快可施打日 2022/01/17

☒ 我已閱讀並同意 隱私權公告

確認送出

#	地點	疫苗種類	操作
1	夏幸賢診所 臺中市中國民權路154號	莫德納	<input type="button" value="選擇"/>
2	新佳聯合診所 臺中市中國民權路100號	莫德納	<input type="button" value="選擇"/>

請選擇

請選擇

操作	日期/時段
<input type="button" value="選擇"/>	2022/01/17 10:00~11:00
<input type="button" value="選擇"/>	2022/01/17 11:00~12:00
<input type="button" value="選擇"/>	2022/01/17 15:00~16:00
<input type="button" value="選擇"/>	2022/01/17 16:00~17:00

二、預約接種操作說明 _ 身分證號+健保卡號

6、預約完成顯示預約完成時間及預約資訊。您可將預約結果畫面列印或拍照留存。



 **預約接種結果**

預約完成時間：2022/01/13 21:30:07

預約序號	1900000103		
身分證號	■■■■■■■■■■		
姓名	■■■■■■■■■■		
	0912345678	此手機號碼務必輸入正確，以利後續施打站聯繫及簡易查詢預約接種結果之用。	
日期/時段	2022/01/20	09:00~10:00	
施打地點	夏幸賢診所-莫德納		
	臺中市中國民權路154號		
施打站叮嚀			
最快可施打日	2022/01/17		

取消預約

列印



疫苗預約

以健保卡、註冊密碼方式登入預約

請先備妥讀卡機、健保卡及健保卡註冊密碼

二、預約接種操作說明 _ 健保卡+註冊密碼

使用健保卡+註冊密碼登入



二、預約接種操作說明 _ 健保卡+註冊密碼

系統環境檢查，三項皆需檢查通過，通過即可點選「系統檢查完畢，前往身分驗證頁面」

系統環境檢查

登入方式：健保卡+註冊密碼

檢查項目	檢查狀態	是否通過
作業系統	Windows	通過
瀏覽器	Chrome	通過
健保卡+註冊密碼元件	元件版本:0002 <button>重新檢測</button>	通過

系統檢查完畢，前往身分驗證頁面

二、預約接種操作說明 _ 健保卡+註冊密碼

讀卡機狀態：讀卡成功，輸入身分證號及健保卡註冊密碼後，點選「執行身分認證」



COVID-19 公費疫苗預約平台

[回首頁](#)

身分驗證

健保卡、註冊密碼

讀卡機狀態

讀卡成功

*身分證號

請輸入身分證號/居留證號最長10位

*註冊密碼

請輸入密碼最長12位

[如何取得註冊密碼？](#)
[忘記註冊密碼怎麼辦？](#)

重新檢測

執行身分認證

二、預約接種操作說明 _ 健保卡+註冊密碼

1、所有欄位皆為必填欄位，請確實填寫

 COVID-19 公費疫苗預約平台

若閒置未操作， 03:46 後將導回首頁

首頁 登出



 登錄預約

重要提醒：請確實填寫每個欄位，填寫完畢後請務必點選下方「確認送出」後，才算完成預約作業。

*身分證號

*姓名

*手機號碼

0912345678

此手機號碼務必輸入正確，以利後續施打站聯繫及簡易查詢預約接種結果之用。

*選擇疫苗種類

☐ AZ ☐ BNT ☐ 高端 ☐ 莫德納

最快可施打日

2022/01/17

☐ 我已閱讀並同意 [隱私權公告](#)

確認送出

依據您的意願
選擇疫苗種類

二、預約接種操作說明 _ 健保卡+註冊密碼

- 2、請選擇接種區域縣市、鄉鎮市區
- 3、點選施打地點後方「請選擇」挑選您欲施打的地點
- 4、點選日期後方「請選擇」挑選您欲施打的時段
- 5、勾選已閱讀並同意，點選確認送出

*選擇疫苗種類 ☐ AZ ☐ BNT ☐ 高端 ☒ 莫德納

*選擇接種區域

*請選擇施打地點 夏幸賢診所-莫德納
臺中市中國民權路154號

*請選擇日期

最快可施打日 2022/01/17

☒ 我已閱讀並同意 隱私權公告

確認送出

#	地點	疫苗種類	操作
1	夏幸賢診所 臺中市中國民權路154號	莫德納	<input type="button" value="選擇"/>
2	新佳聯合診所 臺中市中國民權路100號	莫德納	<input type="button" value="選擇"/>


請選擇

請選擇

操作	日期/時段
<input type="button" value="選擇"/>	2022/01/17 10:00~11:00
<input type="button" value="選擇"/>	2022/01/17 11:00~12:00
<input type="button" value="選擇"/>	2022/01/17 15:00~16:00
<input type="button" value="選擇"/>	2022/01/17 16:00~17:00

二、預約接種操作說明 _ 健保卡+註冊密碼

6、預約完成顯示預約完成時間及預約資訊。您可將預約結果畫面列印或拍照留存。





預約接種結果

預約完成時間：2022/01/13 21:51:51

預約序號	1900000105		
身分證號	[REDACTED]		
姓名	[REDACTED]		
	0912345678	此手機號碼務必輸入正確，以利後續施打站聯繫及簡易查詢預約接種結果之用。	
日期/時段	2022/01/20	09:00~10:00	
施打地點	夏幸賢診所-莫德納		
	臺中市中國區民權路154號		
施打站叮嚀			
最快可施打日	2022/01/17		

取消預約

列印



疫苗預約

以**健保快易通APP+OTP**認證碼方式登入預約

提醒您！需先完成**健保快易通APP**下載及**APP**裝置認證作業

二、預約接種操作說明 _ 健保APP+OTP認證碼

請先開啟手機上「健保快易通APP」

一、點健保卡OTP認證



二、登入帳號+註冊密碼



三、產製健保卡OTP認證碼



四、取得六碼認證碼



二、預約接種操作說明 _ 健保APP+OTP認證碼

使用健保APP+認證碼

身分證號
+ 健保卡號

登入方式：
使用健保卡上之
身分證號/統一證號
+ 健保卡號

用此方式預約

健保卡 + 註冊密碼

登入方式：
健保卡、讀卡機

用此方式預約

健保APP+OTP認
證碼

登入方式：
健保快易通APP

用此方式預約

簡易查詢

僅提供查詢1/15起最近一筆預約記錄

登入方式：
身分證號/統一證號
+ 手機後三碼
或民國出生年

查詢

二、預約接種操作說明 _ 健保APP+OTP認證碼

輸入身分證號、健保APP認證碼，點選「執行身分認證」



COVID-19 公費疫苗預約平台 若閒置未操作，04:25 後將導回首頁

首頁 繁體中文 ▾

身分驗證

健保APP+OTP認證碼

*身分證號

請輸入身分證號/統一證號最長10位

*健保APP認證碼

使用健保快易通AP認證碼
如何綁定健保快易通APP?
忘記註冊密碼?

執行身分認證

二、預約接種操作說明 _ 健保APP+OTP認證碼

1、所有欄位皆為必填欄位，請確實填寫

 COVID-19 公費疫苗預約平台

若閒置未操作，03:46 後將導回首頁

首頁 登出

 登錄預約

重要提醒：請確實填寫每個欄位，填寫完畢後請務必點選下方「確認送出」後，才算完成預約作業。

*身分證號

*姓名

*手機號碼

0912345678

此手機號碼務必輸入正確，以利後續施打站聯繫及簡易查詢預約接種結果之用。

*選擇疫苗種類

☐ AZ ☐ BNT ☐ 高端 ☐ 莫德納

最快可施打日

2022/01/17

☐ 我已閱讀並同意 [隱私權公告](#)

確認送出

依據您的意願
選擇疫苗種類

二、預約接種操作說明 _ 健保APP+OTP認證碼

- 2、請選擇接種區域縣市、鄉鎮市區
- 3、點選施打地點後方「請選擇」挑選您欲施打的地點
- 4、點選日期後方「請選擇」挑選您欲施打的時段
- 5、勾選已閱讀並同意，點選確認送出

*選擇疫苗種類 ☐ AZ ☐ BNT ☐ 高端 ☒ 莫德納

*選擇接種區域

*請選擇施打地點 夏幸賢診所-莫德納

臺中市中國民權路154號

*請選擇日期

最快可施打日 2022/01/17

☒ 我已閱讀並同意 隱私權公告

確認送出

請選擇

請選擇


#	地點	疫苗種類	操作
1	夏幸賢診所 臺中市中國民權路154號	莫德納	<input type="button" value="選擇"/>
2	新笙聯合診所 臺中市中國民權路100號	莫德納	<input type="button" value="選擇"/>

操作	日期/時段
<input type="button" value="選擇"/>	2022/01/17 10:00~11:00
<input type="button" value="選擇"/>	2022/01/17 11:00~12:00
<input type="button" value="選擇"/>	2022/01/17 15:00~16:00
<input type="button" value="選擇"/>	2022/01/17 16:00~17:00

二、預約接種操作說明 _ 健保APP+OTP認證碼

6、預約完成顯示預約完成時間及預約資訊。您可將預約結果畫面列印或拍照留存。





預約接種結果

預約完成時間：2022/01/13 21:51:51

預約序號	1900000105		
身分證號	[REDACTED]		
姓名	[REDACTED]		
	0912345678	此手機號碼務必輸入正確，以利後續施打站聯繫及簡易查詢預約接種結果之用。	
日期/時段	2022/01/20	09:00~10:00	
施打地點	夏幸賢診所-莫德納		
	臺中市中國區民權路154號		
施打站叮嚀			
最快可施打日	2022/01/17		

取消預約

列印



取消預約

當預約成功因故無法前往施打疫苗，請於當期開放預約期間，於網站、健保快易通**APP**使用取消預約功能，取消疫苗預約。

三、取消預約

請選擇任一身分驗證方式登入

身分證號
+ 健保卡號

登入方式：
使用健保卡上之
身分證號/統一證號
+ 健保卡號

用此方式預約

健保卡 + 註冊密碼

登入方式：
健保卡、讀卡機

用此方式預約

健保APP+OTP認
證碼

登入方式：
健保快易通APP

用此方式預約

簡易查詢

僅提供查詢1/15起最近一筆預約記錄

登入方式：
身分證號/統一證號
+ 手機後三碼
或民國出生年

查詢

三、取消預約

如確認要取消，請點選「取消預約」，並輸入身分證號碼，點選「我確定要取消預約接種」才能取消預約。

請問是否取消預約接種?如確認要取消預約接種，請再次輸入身分證號。

✕否

✓是，我確定要取消預約接種

預約序號	1900000105		
身分證號	<div></div>		
姓名	<div></div>		
手機號碼	0912345678	此手機號碼務必輸入正確，以利後續施打站聯繫及簡易查詢預約接種結果之用。	
預約日期/時段	2022/01/20	09:00~10:00	
施打地點	夏幸賢診所-莫德納		
地址	臺中市中西區民權路154號		
施打站叮嚀			
最快可施打日	2022/01/17		

取消預約

列印



簡易查詢

可利用簡易查詢功能，查看預約日期 / 時段及施打站地址等資訊

四、簡易查詢

查詢預約紀錄

身分證號
+ 健保卡號

登入方式：
使用健保卡上之
身分證號/統一證號
+ 健保卡號

用此方式預約

健保卡 + 註冊密碼

登入方式：
健保卡、讀卡機

用此方式預約

健保APP+OTP認
證碼

登入方式：
健保快易通APP

用此方式預約

簡易查詢

僅提供查詢1/15起最近一筆預約紀錄

登入方式：
身分證號/統一證號
+ 手機後三碼
或民國出生年

查詢

四、簡易查詢

輸入預約成功者身分證號、手機號碼後三碼或民國出生年，點選「執行身分認證」



COVID-19 公費疫苗預約平台 若閒置未操作，04:40 後將導回首頁

[首頁](#) [繁體中文](#) ▼

身分驗證

簡化認證

*身分證號

請輸入身分證號/統一證號最長10位

*手機後三碼或民國出生年

請輸入手機後三碼或民國出生年

執行身分認證

四、簡易查詢

預約完成顯示預約完成時間及預約資訊



預約接種結果

預約完成時間：2021/07/13 16:13:16

預約序號：0200

身分證號：Q****2

姓名：甄○康

手機號碼：0912345678

日期/時段：2021/07/20 10001100

施打地點：社區接種站-(AZ)-AZ

施打地址：文中路122號

施打站叮嚀：

